







(c)ABCDE-Schema (Strukturierte Patientenversorgung)

Das **ABCDE-Schema** bzw. **X-ABCDE** oder **xABCDE-Schema** (ehemals cABCDE) ist eine Strategie zur Untersuchung und Versorgung vital gefährdeter Patienten. Es bietet medizinischen Fachpersonal eine strukturierte Richtschnur zur schnellen und prioritätsorientierten Versorgung. Besonders in zeitkritischen und stressbeladenen Situationen ermöglicht das Schema eine fokussierte Vorgehensweise nach dem Grundsatz:

===== Aufbau des X-ABCDE-Schemas =====

Jeder Buchstabe steht für einen spezifischen Untersuchungs- und Behandlungsschritt, der entsprechend der Behandlungspriorität durchgeführt wird:

- **X - Exsanguination (Ausblutung):** Sofortige Blutstillung bei sichtbarer, lebensbedrohlicher Blutung (nur bei Trauma).
- **A - Airway (Atemweg):** Sicherstellung und Freihalten der Atemwege.
- **B - Breathing (Beatmung):** Kontrolle und Sicherung der Atmung und Belüftung.
- **C - Circulation (Kreislauf):** Beurteilung und Stabilisierung der Kreislauffunktion.
- **D - Disability (Neurologisches Defizit):** Beurteilung des neurologischen Status (z. B. [GCS](#)).
- **E - Exposure/Environment (Exploration):** Entkleidung zur vollständigen Untersuchung, sowie Suche nach weiteren Verletzungen

Primary Assessment (Ersteinschätzung)		Behandlung
X Trauma	Exsanguination (Ausblutung) Lebensbedrohliche, äußere Blutungen? Blutungsräume (Thorax, Abdomen, Becken, Oberschenkel)?	 <ul style="list-style-type: none"> • Druckausüben, Druckverband oder Tourniquet! • Beckenschlinge! • HWS-Immobilisation!
A Airway	Airway (Atemweg) Ansprechbar? Atemwege (Inspektion) Atemgeräusche (Stridor)? Atemwegsverlegung (Trachea)?	 <ul style="list-style-type: none"> • Atemwege freimachen (Esmarch, Guedel-/Wendeltubus) • Absaugbereitschaft • Atemwegssicherung
B Breathing	Breathing (Belüftung) Atemfrequenz/-tiefe/-typ/-geruch? Thoraxexkursion und Auskultation Gestaute Halsvenen? Hautemphyseme?	 <ul style="list-style-type: none"> • Sauerstoffgabe über Maske • assistierte oder kontrollierte Beatmung
C Circulation	Circulation (Kreislauf) Rekapillierungszeit? Puls (Qualität, Quantität, Rhythmus)? Haut (Kolorit, Temperatur, Feucht)?	 <ul style="list-style-type: none"> • Lagerung • Zugang und Volumengabe
D Disability	Disability (Defizit Neurologie) Pupillenkontrolle Grobmotorik GCS bzw. AVPU BE-FAST	
E Exposure	Exposure (Entkleiden/Erweitern) Körpertemperatur? Ödeme? Weitere Verletzungen? Weitere Symptome?	 <ul style="list-style-type: none"> • Wärmeeerhalt

Quellenangabe

[ABCDE-Schema](#)

Stichwörter

ABCDE-Schema, X-ABCDE, xABCDE-Schema, cABCDE, Strukturierte Patientenversorgung Erste Hilfe