

Hilfe und Dokumentation

Einsatzleiterwiki benutzen

Inhalte bearbeiten

1. [Artikel bearbeiten allgemein](#)
 - [Seite anlegen](#)
 - [Seite löschen](#)
 - [Zusammenfassung und kleine Änderung](#)
 - [Wie das Seitensperren funktioniert](#)
2. [Artikelbearbeitung mit dem CKG-Editor](#)
3. [Artikelbearbeitung mit dem Standardeditor](#)
4. [weitergehende Formatierungen mit dem wrap-Plugin](#)
5. [spezielle Kommandos](#)
 - [Weiterleitung auf eine andere Seite](#)
 - [Automatisch erzeugtes Inhaltsverzeichnis einer Kategorie erstellen](#)
 - [Seiten oder Teile von Seiten in anderen Seiten einbinden](#)
 - [Links zu nicht existierenden Seiten anzeigen](#)
 - [Wiki-Seiten unabhängig von Namensräumen kategorisieren](#)
 - [angepasste Suchfelder in Wiki-Seiten einbinden](#)

Grundlegendes

- [Artikelprüfer](#)
- [Das Hauptfenster](#)
- [Namensräume](#)
- [Seiten und Seitennamen](#)

Funktionen

- [Abonnements](#)
- [Ältere Versionen](#)
- [Export einzelner Seiten](#)
- [Feeds \(RSS und ATOM\)](#)
- [Inhaltsverzeichnis](#)
- [Letzte Änderungen](#)
- [Medien-Manager](#)
- [Schnellasten](#)
- [Suchfunktion](#)

Demonstration

Lernen Sie die Möglichkeiten kennen die das Einsatzleiterwiki Ihnen bietet und erfahren Sie, wo es sich gegenüber gedruckten Werken und anderen Softwarelösungen abhebt.

Handbuch für Administratoren

Die technische Grundlage des Einsatzleiterwikis

Die Software [DokuWiki](#) ist die technische Grundlage des Einsatzleiterwikis. Erfahren Sie auf [dieser Seite](#) Details dazu.

Download und Installation

- [Einsatzleiterwiki Systemvoraussetzungen](#)
- [Installation unter Windows](#)
- [Installation unter Linux \(Ubuntu/Debian\)](#)
- [Installation unter Linux \(CentOS\)](#)
- [Installation unter Mac OS](#)
- [App-Installation unter iOS](#)
- [Installation unter Android \(aktuell leider nicht mehr möglich\)](#)
- [Einrichtung eines eigenen Wiki-Server-Client-Systems](#)
- [Erste Schritte nach Abschluss der Installation](#)
- [Sicherheitshinweise für den Betrieb eines eigenen Einsatzleiterwikis auf einem vom Internet aus zugänglichen Server](#)
- [Webserver auf anderem Port betreiben](#)
- [Zugriff mit anderen Computern im gleichen Netzwerk auf das Wiki erlauben](#)

Aktualisierung

- [Aktualisierung von Einsatzleiterwiki-Versionen bis Dezember 2020](#)
- [automatische Aktualisierung](#)
- [manuelle Aktualisierung auf eine neuere Version](#)
- [Release-Notes - Veränderungen gegenüber den vorherigen Versionen](#)

das Wiki anpassen

- [Anpassung des Navigations-Menüs am linken Rand](#)
- [Designanpassungen \(eigene CSS-Regeln\)](#)
- [Eigenes Logo einfügen](#)

- [HTML und PHP erlauben](#)
- [mime-types ändern: zusätzliche Dateitypen bzw. -endungen für den Upload im Medienmanager zulassen](#)
- [Sprachdateien anpassen](#)
- [Template \(Design\) wechseln](#)
- [Template Hooks \(statische Inhalte an verschiedenen Stellen einbinden\)](#)
- [Vorlagen für das Erstellen von neuen Seiten \(namespace templates\)](#)
- [wrap-Plugin erweitern](#)

Administration

- [Admin-Bereich](#)
- [Benutzerverwaltung \(Benutzer und Gruppen\)](#)
- [Caching](#)
- [Dateistruktur des Wiki-Systems](#)
- [Datenimport auf Dateisystemebene](#)
- [Datensicherung](#)
- [Email-Einrichtung](#)
- [Konfigurations-Manager](#)
- [Konfigurationsdateien direkt bearbeiten](#)
- [Konzeption des eigenen lokalen Bereichs](#)
- [Nutzerdaten aus einem Active Directory beziehen](#)
- [Server-Einstellungen / Ressourcen-Beschränkungen ändern](#)
- [Suchindex](#)
- [Synchronisation der Wiki-Daten](#)
- [Zugangsverwaltung](#)

- [Einstellungen bei Nutzung eines Proxy-Servers](#)

Fehlerbehebung

- [\(Administrator-\) Passwort vergessen](#)
- [Active Directory-Anmeldung schlägt fehl - ich kann mich nicht mehr anmelden](#)
- [Anmeldung im Wiki funktioniert nicht](#)
- [Leere \(weiße\) Seite](#)
- [Suchfunktion findet nicht alle Ergebnisse](#)
- [Systeminformationen auslesen](#)
- [Veraltete Seiten werden angezeigt](#)

- [Port bereits belegt](#)

Anwendertreffen

Auf diesen Seiten sind die Themen der Einsatzleiterwiki-Anwendertreffen dokumentiert.

- [2. Einsatzleiterwiki-Anwendertreffen 2015](#)
- [4. Einsatzleiterwiki-Anwendertreffen 2019](#)

Plugins

Plugins sind Erweiterungen der zugrunde liegenden DokuWiki-Software um weitere Funktionen. Es sind neben den entsprechenden Inhalten zu einem großen Teil die Plugins, die aus der *normalen* DokuWiki-Software das Einsatzleiterwiki machen.

Auf den folgenden untergeordneten Seiten werden die Funktionen der Plugins und wie diese jeweils in den Seiteninhalt eingebunden werden erklärt.

derzeit in der Einsatzleiterwiki-Standardinstallation vorhandene Plugins

- [authad-Plugin](#): Benutzer und Gruppen aus einem Active Directory verwenden
- [authldap-Plugin](#): Benutzer und Gruppen eines LDAP-Verzeichnisdienstes verwenden
- [ckgedit-Plugin](#): Artikelbearbeitung mit einer Oberfläche ähnlich der von Textverarbeitungsprogrammen
- [elwikiupgrade-Plugin](#): Einsatzleiterwiki-Software und -Daten aktualisieren
- [goto-Plugin](#): Weiterleitungen auf andere Seiten
- [inclform-Plugin](#): Einbinden von Berechnungsformularen durch Integration von PHP-, HTML- und JavaScript-Quelltext in Wiki-Seiten
- [include-Plugin](#): Seiten oder Teile von Seiten in anderen Seiten einbinden
- [indextitleonly-Plugin](#): Volltextsuche für den Seiteninhalt abschalten
- [move-Plugin](#): Wiki-Seiten und Medien umbenennen oder in andere Namensräume verschieben
- [namespacemessage-Plugin](#): Hinweis auf nicht überprüfte Inhalte in bestimmten Namensräumen anzeigen
- [nsiconinsearch-Plugin](#): Icons für Namensräume in Suchergebnisse anzeigen
- [orphanswanted-Plugin](#): Links zu nicht existierenden Seiten anzeigen
- [searchform-Plugin](#): anpassbare Suchfelder
- [searchindex-Plugin](#): Datenbank der

[Volltextsuchfunktion neu erzeugen](#)

- [simplenavi-Plugin: namensraumbasierte automatische Inhaltsverzeichnisse erzeugen](#)
- [smtp-Plugin: separaten Mailserver benutzen](#)
- [sync-Plugin: Datenbestand des lokalen Wikis mit dem Einsatzleiterwiki-Server synchronisieren](#)
- [tag-Plugin: Wiki-Seiten unabhängig von Namensräumen kategorisieren](#)
- [wrap-Plugin: weitergehende Gestaltungsmöglichkeiten](#)










optionale Plugins, die in einer Einsatzleiterwiki-Installation nicht mitgeliefert werden

Folgende Plugins werden nicht mit dem Einsatzleiterwiki mitgeliefert, sind aber evtl. für fortgeschrittene User interessant. Wenn Sie sich nicht sicher sind wie ein Plugin installiert wird, können Sie dies auf der Seite [plugins_installieren](#) nachlesen.

- [advanced-Plugin: erweiterte Konfigurationsdateien komfortabler und direkt im Wiki-Adminbereich bearbeiten](#)
- [bureaucracy-Plugin: Formulare erstellen und aus den Eingabewerten des Formulars Mails versenden oder Wiki-Seiten erzeugen](#)
- [discussion-Plugin: Kommentare zu Wiki-Seiten hinzufügen](#)
- [docsearch-Plugin: Dokumente durchsuchbar machen](#)
- [dwedit-Plugin: Artikel direkt mit dem DokuWiki-Standardeditor bearbeiten](#)
- [filelist-Plugin: Dateien aus einem \(Unter-\)Namensraum auflisten, ohne die Dateien einzeln aufführen zu müssen](#)
- [ifauthex-Plugin: Seiteninhalte für bestimmte Benutzer ein- oder ausblenden](#)
- [publish-Plugin: ein Entwurf- und Freigabesystem implementieren](#)
- [struct-Plugin: selbst definierte Meta-Daten zu Seiten hinzufügen, anhand derer dann \(gefilterte\) Auflistungen erstellt werden können](#)
- [watchcycle-Plugin: wiederkehrende Überprüfung von Artikeln mit Erinnerungsfunktion](#)

Die folgenden Plugins sind möglicherweise auch

interessant, sind in dieser Hilfe aber (noch) nicht beschrieben. Sie können mit einem Klick auf den Plugin-Namen die englische Original-Seite des jeweiligen Plugins aufrufen.

-  [dw2pdf](#): Seiten per Klick als PDF-Dateien exportieren.
-  [odt](#): Seiten per Klick als OpenDocument-Dateien exportieren (lassen sich auch mit Microsoft Word öffnen).
-  [todo](#): To-Do-Listen erstellen mit Checkboxen erstellen, die mittels eines Klicks abgehakt bzw. als erledigt markiert werden können.
-  [docsearch](#): Dokumente die als Media-Dateien im Wiki hinterlegt sind durch die Volltextsuche durchsuchbar machen (z.B. Word, Excel, Powerpoint und PDF-Dateien).
-  [virtualgroup](#): Benutzergruppen aus vorhandenen Benutzern aus einem Active Directory oder LDAP im Wiki zusammenstellen.
-  [cleanup](#): nicht mehr benötigte Dateien im Wiki löschen.
-  [ireadit](#) oder  [acknowledge](#): Benutzer müssen bestätigen, dass Sie eine Seite gelesen haben, beispielsweise eine Dienstanweisung.
-  [structstatus](#): einzelnen Seiten einen oder mehrere Statuseigenschaften zuweisen (z.B. Entwurf, muss noch überprüft werden, etc.)

Quelle

Viele Inhalte dieser Hilfe wurden aus dem DokuWiki-Handbuch entnommen, welches unter <https://www.dokuwiki.org/de:manual> zu finden ist (veröffentlicht unter der „CC Attribution-Share Alike 3.0 Unported“-Lizenz)